

Windows系統 廣播系統操作說明



點選桌面廣播系統

- 禁止攜帶飲料、食物進入電腦教室。
- 若電腦無法正常使用，請洽電腦教室工讀生。
- 請尊重智慧財產權，請勿下載或安裝盜版軟體。
- 請將個人檔案儲存於隨身碟，電腦關機後將還原系統。
- 禁止擅自更改電腦系統設定或移動、拆卸電腦設備，違者須負損壞賠償。
- 嚴禁擅自變動無線鍵盤/滑鼠位置及設定，造成設備損壞，違者須負損壞賠償。

• Adobe系列軟體使用權限認證方式：

1. 請至Adobe官網註冊免費帳號(Adobe ID)，建議可使用學校信箱註冊。
2. 完成註冊後，請在軟體開啟時的登入畫面，輸入所註冊的Adobe ID後即可使用。
3. 若已有Adobe ID則無需再重新申請註冊。

上述步驟皆須在網路完成登入之情況操作。



ITBC 11




06/56




詠裕科技 www.itms.com.tw


所有成員




T30403-042



T30403-041



T30403-040



T30403-039



T30403-038



T30403-037



T30403-015



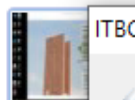
T30403-018




T30403-014



T30403-017



T30403-010



T30403-009



T30403-012



T30403-008



T30403-011



T30403-007



T30403-013

ITBC



您的桌面將廣播給選定的學生。請使用浮動工具列來控制廣播。

☐ 不再提示。

確定

點選廣播教學
按下確定
即可進行廣播



廣播教學



學生展示



網路影院



監控輔導



遠端命令



線上測驗



即時問答



班別管理



線上討論



分組教學



自動連線



視訊直播



全體靜靜



解除靜靜



傳送檔案



資料繳交

事件



下午 01:54

T30403-015: 會話中!(下午 01:48:18)

T30403-018: 會話中!(下午 01:48:18)

T30403-018: 登出!(下午 01:48:20)

T30403-018: 會話中!(下午 01:48:23)

鎖定圖示

排列圖示

訊息

縮小

放大

傳送

禁語



下午 01:54

2023/9/15



開始螢幕廣播

或是點選開始螢幕廣播
亦可進行廣播

帶飲料、食物進入電腦教室。

- 若電腦無法正常使用，請洽電腦教室工讀生。
- 請尊重智慧財產權，請勿下載或安裝盜版軟體。
- 請將個人檔案儲存於隨身碟，電腦關機後將還原系統。
- 禁止擅自更改電腦系統設定或移動、拆卸電腦設備，違者須負損壞賠償。
- 嚴禁擅自變動無線鍵盤/滑鼠位置及設定，造成設備損壞，違者須負損壞賠償。

• Adobe系列軟體使用權限認證方式：

1. 請至Adobe官網註冊免費帳號(Adobe ID)，建議可使用學校信箱註冊。
2. 完成註冊後，請在軟體開啟時的登入畫面，輸入所註冊的Adobe ID後即可使用。
3. 若已有Adobe ID則無需再重新申請註冊。

上述步驟皆須在網路完成登入之情況操作。



點選取消
即可結束廣播

取消

上攜帶飲料、食物進入電腦教室。

- 若電腦無法正常使用，請洽電腦教室工讀生。
- 請尊重智慧財產權，請勿下載或安裝盜版軟體。
- 請將個人檔案儲存於隨身碟，電腦關機後將還原系統。
- 禁止擅自更改電腦系統設定或移動、拆卸電腦設備，違者須負損壞賠償。
- 嚴禁擅自變動無線鍵盤/滑鼠位置及設定，造成設備損壞，違者須負損壞賠償。

• Adobe系列軟體使用權限認證方式：

1. 請至Adobe官網註冊免費帳號(Adobe ID)，建議可使用學校信箱註冊。
2. 完成註冊後，請在軟體開啟時的登入畫面，輸入所註冊的Adobe ID後即可使用。
3. 若已有Adobe ID則無需再重新申請註冊。

上述步驟皆須在網路完成登入之情況操作。



ITBC 11



06/56

其他功能說明可點選齒輪




詠裕科技 www.itms.com.tw

所有成員




T30403-042




T30403-041



T30403-040




T30403-039



T30403-038



T30403-037



T30403-015



T30403-013



T30403-014



T30403-017




T30403-013



T30403-016



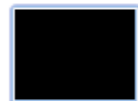
T30403-009



T30403-012



T30403-008



T30403-011



廣播教學



學生展示



網路影院



監控輔導



遠端命令



線上測驗



即時問答



班別管理



線上討論



分組教學



自動連線



視訊直播



全體肅靜



解除肅靜



傳送檔案



資料繳交

事件



下午 02:00

T30403-015: 會話中!(下午 01:48:18)
T30403-018: 會話中!(下午 01:48:18)
T30403-018: 登出!(下午 01:48:20)
T30403-018: 會話中!(下午 01:48:23)

鎖定圖示

排列圖示

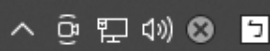
訊息

縮小

放大

傳送

禁語



下午 02:00
2023/9/15

內容(C) 搜尋(S)

- 教師端程式的啟動
 - 創建帳戶
 - 系統登錄
 - 學生連接
- 教師端介面介紹
 - 標題列
 - 功能欄
 - 視窗
 - 班級模型
 - 訊息和事件
 - 狀態列
- 教師端功能介紹
 - 管理班級模式
 - 螢幕廣播
 - 示範轉播
 - 影音播放
 - 影像直播
 - 語音廣播
 - 語音對講
 - 監控
 - 遠端命令
 - 遠端設定
 - 分組管理
 - 討論
 - 分組教學
 - 考試
 - 答题卡考試
 - 即時反饋
 - 檔案分發
 - 檔案繳交
 - 檔案收集
 - 螢幕錄製和重播
 - 全體肅靜/解除肅靜
- 教師端程式的設定
 - 一般
 - 通知
 - 螢幕廣播
 - 語音對講

教師端介面介紹

教師端啟動後，介面如下圖所示：

